

بستههای آموزشی حافظون ویژه دروس عمومی کلیهی رشتهها و گرایشها

درسنامهٔ گرامر زبان انگلیسی تلخیص، تنظیم و تسهیل منابع گرامر ویژه آزمونهای کارشناسی ارشد و دکتری کلیه رشتهها چاپ دوم؛ سال ۱٤۰۲ مؤلف: حمیده آستانه نسترن آستانه نسترن حسینخانی ناشر: انتشارات آیات مبیّنات

	تمــاس با مـا	
S	٠٢١٣٣٥٥١٧٥١	شماره ثابت
	•٩١٩٨•••٩٧•	شماره همراه
	www.haafezoon.ir	سايت
	haafezoon@gmail.com	ايميل
	٠٢١٣٣٤٤٢٠٠٥	سامانه دريافت
		پیامک
	را با شناسه haafezoon جستجو کنید.	در فضای مجازی ما
	تخصصی رشته خود و دریافت فایل های	جهت دريافت اطلاعات
	مکمل، عدد ٦ را به سامانه ۲۱۳۳۴۴۲۰۰۵ و پیامک کنید.	

معرفى مجموعه قرآنى حافظون

حافظون یک مؤسسه علمی قرآنی است که خدمات تخصصی دانشگاهی و دینی ارائه میدهد. اهم فعالیتهای حافظون عبارتند از: ۱- دبستان قرآنی آیات

دبستان قرآنی آیات با رویکرد کلی تربیت قرآنی از سال ۹۵ در منطقه ۱۲ شهر تهران شروع به فعالیت نمود و در همان اولین سال فعالیت با استقبال کم نظیر خانواده ها و دانش آموزان مقطع ابتدایی مواجه گردید. تولید و اجرای محتوای عمیق دینی، محیط شاد و جذاب، تأکید و توجه به اکثریت ممکن ساحتهای رشد، آموزش دو زبان انگلیسی (در حد مکالمه) و عربی (در حد فهم متون دینی)، آموزش آکادمیک ورزش های مادر (ژیمناستیک و شنا)، بهره گیری از شیوه های نوین آموزش و دارا بودن محیط کاملاً یک دست دینی از ویژگیهای این دبستان است.

لازم به ذکر است مدل تعلیم و تربیت قرآن محور تولید شده توسط تیم پژوهشی دبستان آیات، توسط معلمان و مدارس زیادی در سطح کشور مورد استقبال و بهرهبرداری قرار گرفته است.

۲- پیش دبستان قرآنی آیات

پیش دبستان آیات (حافظون) نیز با دارا بودن دو شعبه در سطح تهران، رویکردی متفاوت در زمینهی آمادهسازی نوآموزان برای ورود به دبستان دارد. فعالیت های آموزشی پیش دبستان آیات، به جای تمرکز بر آموزه های اطلاعات محور، بر روی مهارت های ماندگار ذهنی متمرکز شده است. بخشی از این مهارت ها عبارتند از: دقت و تمرکز، سرعت واکنش، حل مسأله، حافظه کوتاه مدت و دراز مدت، مهارت های اجتماعی، آموزش آداب، مهارت شنیدن و فهم کلام مربی، مهارت فهم، حفظ و عمل به آیات موضوعی و....

۳- آموزشگاه کنکور تحصیلات تکمیلی ارشد و دکتری کلیهٔ گرایشهای الهیات

قدیمی ترین فعالیت مجموعه آموزشی حافظون، که موجب گردیده مؤمنین فرهیخته در سرتاسر کشور با حافظون آشنا شوند، خدمات حافظون در زمینه کنکور کارشناسی ارشد و دکتری گرایشهای الهیات است. اکنون بعد از حدود یک دهه فعالیت می توانیم با اطمینان مدعی شویم که حافظون، کاملترین، به روز ترین و مفیدترین خدمات در زمینه تحصیلات تکمیلی الهیات در سطح کشور را به علاقهمندان این رشته ها ارائه می دهد. تنوع خدمات، تنوع رشته ها، محصولات به روز، آموزش مجازی در منزل و... تنها بخشی از این ویژگی هاست.

دوره های آمادگی کنکور

کلاسهای آمادگی کنکور ارشد و دکتری حافظون پر طرفدارترین کلاسهای کنکور در سطح کشور است. تا کنون بالغ بر ٤٠ دوره ی کنکور ارشد و دکتری الهیات توسط حافظون برگزار گردیده است. این کلاسها در سه گرایش قرآن و حدیث، فقه و مبانی حقوق و فلسفه و حکمت اسلامی و در سه مقطع کارشناسی(ویژه حفاظ قرآن) ، ارشد و دکتری برگزار میگردد. همه ساله بسیاری از رتبههای تک رقمی کنکور از خروجیهای این کلاسها هستند.



۲. بستههای آموزشی

درسنامهها و تستنامه های حافظون در سراسر کشور و در دانشگاه به دانشگاه کشور بین دانشجویان و داوطلبان دست به دست می شود. با اطمینان می توان مدعی شد در سه رشته فوق الذکر و در دروس عمومی مثل ادبیات عرب و زبان انگلیسی، برای کسب بالاترین رتبهها کاملاً کافی و وافی نیز می باشد. به روز رسانی سالانه و انطباق بر کنکور هر سال، اشتمال بر همه سؤالات کنکورها، طبقه بندی موضوعی و پاسخنامه کاملاً تشریحیِ تستنامه ها، تلخیصهای حساب شده در حدود یک پنجم منابع اصلی، مطالب توضیحی بیشتر جهت تفهیم بهتر، محتوای طبقهبندی شده ی منسجم، حذف زوائد غیرکاربردی و... تنها بخشی از دلایلی است که موجب گردیده است حافظون تنها گزینه داوطلبان در کنکور باشد.

۳. آموزش مجازی

در طول این سالها که کلاسهای حافظون دایر بوده است، مطالبهی مکرر داوطلبان شهرستانی موجب می شد که از بخشی از کلاسها صوت یا فیلم تهیه شده و برایشان ارسال گردد. این مطالبه به مرور ما را بر آن داشت که به سمت تولید محتوای دیجیتال رفته و نرم افزارهایی بسیار با کیفیت از برجستهترین اساتید رشته الهیات تهیه شده و جهت نشر در سرتاسر کشور آماده ارائه به مشتاقان این رشتهها می باشد. دو ویژگی مهم نرم افزارهای حافظون عبارت است از: امکان شنیدن و دیدن درس استاد به دفعات مکرر، بهره گیری از بهترین اساتید کشور.

٤. آزمون های هفتگی، ماهانه و جامع

برای داوطلبی که در حال آماده شدن برای کنکور میباشد، برنامهریزی و آزمونهای دائمی که مدام او را رصد کند، مطالعاتش را جهت دهد، اشکالاتش را به او گوشزد نماید، بسیار ضروری و حیاتی به نظر میرسد. آزمونهای هفتگی و دوره ای حافظون، به داوطلبان کمک میکند که هم به یک برنامه ریزی درست تری دست پیدا کنند و بتوانند به اندازه کافی درسها را مرور نمایند و هم مدام در شرایط آزمون قرار گرفته و با تستزنی و تنظیم وقت و دیگر شرایط خو بگیرند.

دورههای آزاد

حافظون علاوه بر دورههای آمادگی کنکور، کلاسهای آزاد و کارگاههایی با عناوینی مانند روش تحقیق، مقاله نویسیی، آمادگی مصاحبه، متن خوانی عربی، تجزیه و ترکیب قرآن، تفسیر و... نیز برگزار مینماید.

۲. دورههای زبان
 ۵ عربی

کاملترین دوره آموزش زبان عربی از مقدماتی تا آمادگی کنکور دکتری؛ شامل صرف و نحو، مکالمه، بلاغت، لغت، اعراب القرآن و...

انگلیسی

دورهها و بستههای ویژه کنکور ارشد و دکتری کلیه رشتههای دانشگاهی، از مقدماتی تا پیشرفته. و همچنین زبان تخصصی الهیات

زبان کودک

آموزش نظاممند زبانهای انگلیسی و عربی (زبان قرآن) از مهد تا دوره راهنمائی

٤- پژوهشکده قرآن و حدیث

در این مرکز طرح پژوهشی متنوعی که مستقیماً با امر آموزش و پرورش ارتباط دارد ارائه شده است که برخی از آنها تکمیل شده و بهعنوان کتاب یا بستههای آموزشی منتشر یافته است (مانند حاشیه قرآن کریم تحت عنوان فرهنگ اهل بیت:) و برخی دیگر در حال انجام است (مانند طرح «صراط مستقیم در فهم قرآن» که رویکردی کاملاً جدید در آموزش قرآن و زبان عربی است. یا «سبک زندگی قرآنی» و دیگر طرحهای آموزشی)

-	فهرست مطالب	

فصل اول: اجزاء گفتار
درس۱. اسم (Noun)
درس۲. ضمایر (Pronouns)
درس۳. صفت (Adjective) ٥٥
درس٤. قيد (Adverb)
درس٥. افعال (Verbs)
درس٦. حروف اضافه (Prepositions) ٩٨
درس۲. حروف ربط (conjunctions)
درس۸. حروف ندا(Interjections)
فصل دوم: زمانها
عص عوم رسان د. درس۱. حال ساده (Simple Present)
کریس۲۰ کال سال (مان حال استمراری (Present Progressive)
تاریخی، رئیلی عن مستمراری (Past Perfect)
تریق ۲۰ تحق محمل (عدید) ۲۰ مند)). درس٤. حال کامل استمراری (Present Perfect Progressive)
درس٥. گذشته ساده (Simple Past)
درس۲. گذشته استمراری (Past Progressive)
درس۷. گذشته کامل (Past Perfect)
درس۸. گذشته کامل استمراری (Past Perfect Progressive)
درس۹. آینده ساده (Simple Future)
درس۲۰۰ آینده استمراری (Future Progressive)
درس۱۰۱. آینده کامل (Future Perfect) ۵۵
درس۲۰. آینده کامل استمراری (Future Perfect Progressive)
فصل سوم: اجزا جمله
نهاد و گزاره (Subject and Predicate)
فصل چهارم: افعال متعدى و لازم
افعال متعدي و لازم(Ttransitive and Intransitive verbs)
فصل ينجم: معلوم و مجهول
معلوم و مجهول (Active and Passive Voice)

۱۸۹	فصل ششم: عبارت
191	
۱۹۷	فصل هفتم: جملهواره
۱۹۹	جملەوارە (clause)
۲۱۱	فصل هشتم: وجه توصيفي
۲۱۳	وجه وصفی (Participle)
۲۱۷	فصل نهم: مصدر
۲۱۹	مصدر (Infinitive)
۲۲٥	فصل دهم: اسم مصدر
۲۲۷	اسم مصدر (Gerund)
۲۳۵	فصل یازدهم: ساختارهای موازی
τ Γ Υ	ساختارهای موازی (Parallel structure)
٢٤٣	فصل دوازدهم: جملات شرطی
۲٤٥	جملات شرطی (Conditional Sentences)
٢٥٥	فصل سبادهم: وارونگر
۲۵۷	ی (Inversion)
۲٦٧	ياسخ تمرينها
۲۷۹	
۲۸۱	

الطو







ساختارهای موازی (Parallel structure)

در این ساختار، بسیاری از جملات اطلاعاتی را در قالب سریها یا لیستهایی بیان میکنند. سریها میتوانند دو، سه یا قسمتهای بیشتری داشته باشند که همگی از ساختار گرامری یکسانی پیروی میکنند. این موضوع بهعنوان ساختار موازی شناخته میشود.

حروف ربط همیایه(coordinating conjunction):

وقتی که دو یا چند عبارت یا جملهواره را به وسیلهی یک حرف ربط همپایه به هم وصل می کنید. برای یادگیری بهتر این ۷ مورد آنها را FANBOYS می نامند که کلمه سر واژه سازی شده از حروف اول اسامی هم پایه ساز می باشد. باید از ساختار موازی استفاده کنید. کلمات یا حروف ربط همپایه شامل موارد زیر می شوند:

for, and, nor, but, or, yet, so

My best friend took me to a theater **and** a show.

(بهترین دوستم من را به یک تئاتر و یک نمایش برد.)

حروف ربط دوتایی(Correlative conjunction):

وقتی که دو یا چند عبارت یا جملهواره را به وسیلهی یک حرف ربط جفتی به هم وصل می کنید، باید از ساختار موازی استفاده کنید. برخی از حروف ربط زوجی یا جفتی عبارتند از:

-both ... and

The child wanted both to ride the roller coaster and to eat ice cream. (Infinitive + N,Infinitive + N)

-not only...but also

We ate not only pizza, but also pasta.(N, N)

-either...or

The students can choose either to study or to exercise. (Infinitive, Infinitive)

-neither...nor

My roommate likes neither the red dress nor the green dress. (N, N)

Both fruits and vegetables are rich sources of vitamin C.

I know **both** where you went **and** what you did.

Either Mark or Sue has the book.

The tickets are **neither** in my pocket **nor** in my purse.

My dog likes **not only** to play fetch, **but also** to chase cars.

ها و سبزیها منابع غنی ویتامین سی هستند.هر دوی میوه من هر دو را میدانم اینکه کجا رفتی و چه کاری انجام دادی. هم مارک و هم سو این کتاب را دارند. بلیط نه در جیب من است و نه در کیف من.

If you get good grades then you will get into a good college.

سگ من نه فقط بازی کردن، بلکه تعقیب کردن ماشینها را هم دوست دارد. اگر نمرههای خوبی بگیری آنگاه به یک کالج خوب خواهی رفت. <u>ege</u>.

به مثال های زیر دقت کنید:



- Nancy likes playing the piano, the trumpet and play the guitar.
 Nancy likes the piano, the trumpet and the guitar.
 Nancy likes playing the piano, the trumpet and the guitar.
- She played basketball, had a shower and gone to school.
 She played basketball, had a shower and went to school.
- You can apply to the job by filling this form or apply by telephone. You can apply to the job by filling this form or you can apply by telephone.
- My mother likes *cooking* and *to read*.
 My mother likes *cooking* and *reading*
- This task can be done *individually*, *in pairs*, or *can be done in groups of four*. X This task can be done *individually*, *in pairs*, or *in groups of four*.
- She is mad about *watching TV* more than *to read a book*. She is mad about *watching TV* more than *reading a book*.
- To learn is understanding the world. To learn is to understand the world.
- The teacher **not only** wants his students to keep quiet **but also** to do the task . X The teacher wants his students **not only** to keep quiet **but also** to do the task .

انواع ساختارهای موازی:

اسمھا:

I take vitamin C, vitamin B, and Vitamin D every day.

His answer to the question was inaccurate and irrational.

من هر روز ویتامین C، B و D می خورم

صفتها:

.پاسخ او به سؤال، غیر صحیح و نامربوط بود

قيدها:

Vitamin supplements can be prepared naturally and synthetically.

توانند بهصورت طبيعي يا مصنوعي آماده شوند.ها ميذخاير ويتامين

عبارات:

Large amounts of vitamin C can be bought <u>in the form of crystals</u>, or <u>in the form of granules</u>. مقادیر زیادی از ویتامین C میتوانند در قالب کریستال یا کپسول خریداری شود.



فعل (فعل ing دار) یا اسم مصدر:

Claims for vitamin C such as reducing stress and improving athletic performances have not been scientifically demonstrated. ادعاهایی نظیر اینکه ویتامین C استرس را کاهش میدهد و عملکرد ورزشی را بهبود می بخشد، بهصورت علمی نشان داده نشدهاند.

مصدر:

When people get scurvy their cells tend to disintegrate **and** to fall apart.

وقتی مردم مبتلا به کمبود ویتامین C (اسکوربیک) میشوند، سلول های آنها تمایل به متلاشی و از هم جدا شدن میکنند.

عبارات یا جملهوارههای مقایسهای:

وقتی که دو یا چند عبارت یا جملهواره را به وسیلهی یک کلمه مقایسهای (مانند as و than) به هم وصل می کنید، باید از ساختار موازی استفاده کنید.

مثال:

I would rather pay for my education than receive financial aid.

من بهجای دریافت کمکهای مالی، پرداخت برای تحصیلم را ترجیح میدهم. او ماهیگری را بیشتر از قایقرانی دوست دارد. Maintaining railway lines is as important to our public transportation system **as** buying new trains.

نگهداری خطوط راهآهن به همان اندازهٔ خرید قطارهای جدید برای سیستم حملونقل عمومی اهمیت دارد.

فهرستها:

هنگامی که عناصر و آیتمهای یک فهرست یا لیست را بیان می کنید یا آنها را با هم مقایسه می کنید، باید از ساختار موازی استفاده کنید.

He criticizes public schools because they are compulsory, government funded, and normalizing.

او از مدارس دولتی انتقاد می کند زیرا آنها اجباری، وابسته به بودجه دولت و عادی هستند.

م نکته: اگر بعد از علامت دو نقطه یک فهرست بیان شود، عناصر و آیتمهای این فهرست باید از ساختار موازی پیروی کنند.

The dictionary can be used to find these: word meanings, pronunciations, correct spellings, and irregular verbs.

(فرهنگ لغت میتواند مورد استفاده قرار گیرد برای پیدا کردن این چیزها: معنای کلمات، تلفظها، املای صحیح کلمات، و افعال بیقاعده)

افعال ربطي يا افعال to be :

عناصری که با افعال ربطی یا افعال to be به هم وصل شدهاند، باید ساختار موازی داشته باشند. مثال:

> آنچه که میبینی همان است که به دست می آوری. دوست بودن با او به معنی دائم محتاط بودن است . شناختن او مساوی با دوست داشتن او است.

What you see is what you get. Being his friend means being constantly alert. To know her is to love her.





Directions : Choose the option that maintains **parallel structure** in the sentence.

When Delores realized that her father had made lima beans and rice for dinner, she ------, claimed to feel
nauseous, and excused herself from the table. The bag of stale popcorn in her room would tide her over until
breakfast.

a. clutched her stomach b. was clutching her stomach c. did clutch her stomach

Y. Not only did Hank despise the way June chewed with her mouth open, ------ finding her wet towels all over the bathroom floor.

a. but also disliked b. but also disliking c. but he also disliked

- To protect her delicate hands, Fran will not rake the yard, do the dishes, or -----.
 a. refuses to scrub the bathtub
 b. won't scrub the bathtub
 c. scrub the bathtub
- When Diane takes her beagle for a walk, Santana enjoys sniffing for edible garbage, -----, and lunging at squirrels.

a. howls at bicyclists b. howling at bicyclists c. she howls at bicyclists

- After Amanda cashes her paycheck, the money goes to her savings account, cappuccino fund, and -----.
 a. paying her credit card bill
 b. toward her credit card balance
 c. credit card balance
- In preparation for her run, Alicia -----, applied sunscreen, and increased the volume on her iPod.
 a. tightened her shoelaces
 b. was tightening her shoelaces
 c. did tighten her shoelaces
- **V**. We searched the car trunk, -----, and the top of the refrigerator, but we could not find the box of cornflakes that we remember buying.

a. looked on the pantry shelves b. on the pantry shelves c. the pantry shelves

- A. Bonkers, our ninety pound golden retriever, chews on furniture, -----, and snots up the car windows inconveniences we didn't anticipate when we adopted him.
 - a. would drag us around the neighborhood during walks
 - b. he drags us around the neighborhood during walks
 - c. drags us around the neighborhood during walks
- **9.** Belinda saw very little of the horror movie, for she shut her eyes ------, when she heard the monster's footsteps in the dead leaves, and when characters started screaming.
 - a. when the violins began to play
 - b. while listening to the violins play
 - c. during the violin music



- 1 . In Mrs. Curall's office, Ruben feigned the flu. He hoped to be excused from class, get an extension on his paper, and ------.
 - a. spend the afternoon playing tennis with his friends
 - b. to spend the afternoon playing tennis with his friends
 - c. then to spend the afternoon playing tennis with his friends

نمونه تست كنكور

Because of chronic financial problems, the Penniworths were finally forced to sell their spacious brownstone overlooking the park ------ into a small apartment on the outskirts of the city . (دکتری انسانی ۹۷)

- 1- and move
- Y- Then moving
- "- They moved
- ξ and moved

گزینه۱

این تست **ساختار موازی** ظریفی دارد. پیش از هر چیزی جمله یک فعل دارد و متعادل است. پس گزینه ۲ که ربط دهنده تحمیل می کند اما فعل نمی آورد و گزینه ۳ که فعل تحمیل می کند و ربط دهنده نمی آورد، بالانس رو به هم می زنند. بین گزینه ۱ و ٤، گزینه ای انتخاب می شود که ساختار موازی را تأمین کند. اما به نظر شما ساختار موازی از کجا شروع می شود؟ جایی که می بینیم برای ساختار موازی معلوم مجهول مهم نیست و شروع محل وقوع ساختار موازی هم مهم است.







			*^
Conditional	Sentences))	شـــــوطــــــى	حافظي مسلات

جملات شرطی (Conditional Sentences)

جملات شرطی شامل دو قسمت میباشند: یکی **عبارت شرطی** و دیگری **عبارت اصلی**. عبارتی که حاوی if باشد را **عبارت شرطی** و عبارت دیگر را **عبارت اصلی** مینامیم.

رویدادی که در **عبارت اصلی** توصیف می شود بستگی به شرطی دارد که در **عبارت شرطی** بیان می شود.

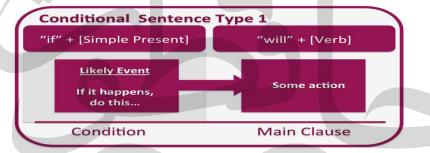
If it rains this evening,	we will get wet.
عبارت شرطی	عبارت اصلى

عبارت شرطی میتواند در انتهای جمله نیز بیاید، ولی در این صورت علامت ویرگول (٫) حذف می شود:

The door opens	if you press this button.
عبارت اصلى	عبارت شرطى

جملات شرطی نوع اول:

از جملات شرطی نوع اول برای بیان یک شرط (یا موقعیت) ممکن و یک نتیجه محتمل در آینده استفاده می شود.



ساختار:

If	حال ساده	will/won't	مصدر بدون to
If	I work hard,	I will	pass my exams.

می نکته: علاوه بر will می توان از may، might، can، must، should و غیره نیز استفاده کرد که در این صورت معنی آن کمی فرق خواهد کرد:

واهد ترد.

اگر دم گربه را بکشی ممکن است تو را چنگ بزند.

If you pull the cat's tail, it **may** scratch you.

قسمت شرطی در پایان جمله (Examples (if-clause at the endا

type	main clause	if-clause
Ι	I will pass the exam	if I <i>study</i> .



انواع شرطی نوع ۱:

if clause	main clause
	will-future
Simple Present	Infinitive
	Modal + infinitive

مثال:

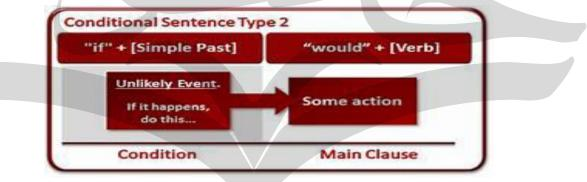
if clause	main clause
If I study,	I will pass the exams.
If you <i>see</i> John tonight,	tell him to e-mail me.
If Ben <i>gets up</i> early,	he can catch the bus.

- قسمت شرط میتواند در اول و یا در قسمت پایانی قرار گیرد.

if clause	main clause
If I study,	I will pass the exams.
main clause	if clause
I will pass the exams	if I <i>study</i> .

جملات شرطی نوع دوم:

نوع دوم برای بیان یک شرط یا موقعیت غیرواقعی یا غیرممکن و نتیجه محتمل آن در زمان حال یا آینده به کار میرود. در واقع در این نوع جملات حال یا آینده ای متفاوت را تصور می کنیم.



ساختار:

if	گذشته ساده	would ('d) would not (wouldn't)	مصدر بدون to
if	I had more money, I	would ('d)	buy a new car.
if	you lived in England, you	would ('d)	soon learn English.

م نکته: اگر در جمله شرطی از افعال to be استفاده کنیم باید برای ضمایر مفرد (مثل I, It, he و she) از فعل جمع were استفاده کنیم.



مثال:

If I were a rich man, I'd buy an expensive car.

If I were living in Tehran, we could meet more often.

اگر ثروتمند بودم یک ماشین گرانقیمت میخریدم. اگر تهران زندگی می کردم، میتوانستیم بیشتر یکدیگر را ببینیم.

انواع شرطی نوع ۲:

if clause	main clause
	would + infinitive
Simple Past	could + infinitive
	might + infinitive

مثال:

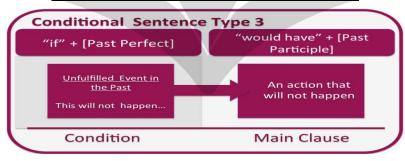
if clause	main clause
If I studied,	I would pass the exams.
If I studied,	I could pass the exams.
If I studied,	I <u>might pass</u> the exams.

جمله شرط میتواند در ابتدا و در قسمت دوم قرار گیرند.

	if clause	main clause
If I <i>studied</i> ,		I would pass the exams.
	main clause	if clause
I would pass t	he exams	if I <i>studied</i> .

جملات شرطی نوع سوم:

از این نوع جملات شرطی برای تصور گذشتهای غیرممکن استفاده میشود. در واقع در این نوع جملات، گوینده آرزوی یک گذشته متفاوت را دارد. (ولی بههر حال گذشتهها گذشته!)



... + (.p.p) قسمت سوم فعل + would have + گذشته کامل + if

If I had known you were in hospital, I would have gone to visit you.

اگر میدانستم در بیمارستان بستری بودید میآمدم و شما را ملاقات میکردم.

م نکته: در این نوع جملات میتوان بجای would از could یا might هم استفاده کرد:



If the weather hadn't been so bad, we could/might have gone out.

- از would فقط میتوان در عبارت اصلی استفاده کرد و در عبارت شرطی نباید آن را به کار برد:

If I had seen you, I would have said hello. (*not* : 'If I would have seen you'):

انواع شرطی نوع ۳:

if clause	main clause
	would + have + past participle
Past Perfect	could + have + past participle
	might + have + past participle

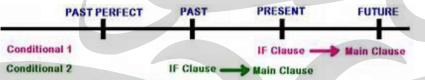
مثال:

if clause	main clause
If I had studied,	I would have passed the exams.
If I had studied,	I could have passed the exams.
If I had studied,	I might have passed the exams.

جمله شرط میتواند در ابتدا یا در قسمت دوم قرار گیرد.

if clause	main clause
If I had studied,	I would have passed the exams.
main clause	if clause
I would have passed the exams	if I had studied.

جملات شرطی در یک نگاه:



	If-clause (condition)	Main clause (result)
Zero Conditional - used for present, real/factual situations	If I drink coffee at night,	I don't sleep well.
First Conditional - used for future real/factual situations	If I drink coffee tonight,	l won't sleep well.
Second Conditional - used for present or future unreal, imaginary situations	If I drank coffee tonight,	l wouldn't sleep well.
Third Conditional - used for past unreal, imaginary situations	If I had drunk coffee last night,	l wouldn't have slept well.

			*
Conditional	Sentences))	شـــــرطـــــى	حافظي مسلات

تمرین ٤٢

Complete the Conditional Sentences with the correct form (Type I, II or III).

- 1- If I ----- stronger, I'd help you carry the piano.
- Y- If we'd seen you, we ------
- **γ-** If we ------ him tomorrow, we'll say hello.
- ε- He would have repaired the car himself if he ------ the tools.
- •- If you drop the vase, it -----.
- **٦-** If I hadn't studied, I −−−−−− the exam.
- V- I wouldn't go to school by bus if I ----- a driving license.
- Λ If she ----- him every day, she'd be lovesick.
- 9- I ----- to London if I don't get a cheap flight.
- **\·-** We'd be stupid if we ----- him about our secret.

استفاده از Whether ،Unless ،If only ،Wish و If:

کاربرد Wish:

استفاده از wish به معنای خواستن در این کاربرد wish همانند کلمه want به معنی خواستن است ولی wish بسیار رسمیتر است. مثال:

I wish to talk to Mr. Smith.

من می خواهم با آقای اسمیت صحبت کنم. آقا، همانطور که خواستید پیتزا را تحویل دادم.

I delivered the pizza wished Sir, as you.

م نکته: در این کاربرد نمی توان از wish به صورت استمراری (مثلاً زمان حال استمراری) استفاده کرد.

ساختار کلی این کاربرد به شکل زیر است:

(مفعول غيرمستقيم) + indirect object (مفعول مستقيم) + wish + direct object (فاعل)

به چند مثال توجه کنید:

ما برای او آرزوی بهترینها را میکنیم.

We wish her all the best.

all the best = مفعول مستقيم her = مفعول غيرمستقيم

بکار بردن wish برای اظهار یشیمانی:

در این کاربرد ما از wish برای اظهار پشیمانی از اینکه چیزها مطابق میل ما نیستند استفاده میکنیم. موقعیتهایی که از wish برای آنها استفاده میکنیم غیرواقعی و غیرممکن هستند. به تحقق پیوستن چیزی در این کاربرد که متعلق به زمان حال یا آینده میشود تقریباً محال است.

بیان آرزو در زمان حال:



If only / I wish + simple past

If only I knew how to use a computer. (I don't know how to use a computer and I would like to learn how to use it)

I wish that I didn't need to work today.

I wish that I could speak Chinese.

I wish that I were taller.

ایکاش امروز مجبور نبودم کار کنم (ولی مجبورم کار کنم). **ایکاش** میتوانستم چینی صحبت کنم (ولی نمیتوانم). **ای کاش** بلندتر بودم.

به طورکلی موقعی که از would استفاده می کنیم که می خواهیم بگوییم اگر کسبی کاری را انجام ندهد یا اینکه اگر کسبی کاری را انجام دهد ناراحت می شویم. (ایراز شکایت)

I wish / if only + would + verb

I wish you wouldn't arrive so late all the time (I'm annoyed because you always come late and I want you to arrive on time) I wish you would stop smoking. ایکاش دیگر سیگار نکشی (ولی او سیگار میکشد). ای کاش همسایهها ساکت بشوند (ولی ساکت نمی شوند).

I wish that the neighbors would be quiet.

I wish that I could go to the party tonight.

I wish my friend were coming here.

م نکته: در استفاده از would در موقعیتهای غیررسمی میتوانیم wish را به صورت استمراری بکار ببریم:

I'm wishing the neighbors would be quiet.

سان آرزو در زمان گذشته:

ای کاش دوستم بیاید اینجا (ولی نمی آید).

بیان آرزو در زمان آینده:

در این کاربرد یک فرد اظهار پشـیمانی می کند که یا ناشـی از این اسـت که چیزی اتفاق نیفتاده اسـت و یا اینکه چیزی اتفاق افتاده است. (بیان افسوس)

If only / I wish + past perfect

If only I had woken up early. (I didn't wake up early and I missed my bus.)

I wish that I had gone to Esfehan. ای کاش رفته بودم به اصفهان (ولی نرفتم). I wish that I hadn't eaten too much food. ای کاش زیاد غذا نخورده بودم. I wish that I had studied more. اىكاش بيشتر درس خوانده بودم (ولى نخواندم).

🖉 نکته: در موقعیتهای غیررسمی that (که بعد از wish می آید) حذف می شود:

ای کاش بتوانم امشب به میهمانی بروم (ولی خیلی سرم شلوغه و نمی توانم).

I wish I knew his name.

🖋 **نکته:** همانند جملات شــرطی نوع دوم هنگامی که باید از یک فعل to be بعد از wish اســـتفاده کنیم در هر صــورتی (حتی اگر ضمیر ما مفرد باشد) باید از were استفاده کنیم، ولی در موقعیتهای غیررسمی از was برای ضمایر مفرد (I, he و she) استفاده مىشود.

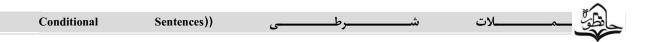
اي كاش بكم لاغرتر بودم.

امىدوارم فردا هوا خوب باشد.

I wish I were a little thinner.

گاهی از wish برای چیزی که دوست دارند در آینده اتفاق بیفتد استفاده میکنند، ولی همان طور که مشاهده کردید از wish برای چیزهایی استفادہ می کنیم که اتفاق افتادن آنها تقریباً محال است، برای این منظور از کلمه hope استفادہ می کنیم. فرق hope با wish این است که hope این معنی را بیان می کند که احتمال اتفاق افتادن چیزی بسیار بیشتر از wish است.

I hope the weather is fine tomorrow.



جملات شرطی در یک نگاه:

Past Wishes*	wish	+	had		v۳/past participle	
Past Wishes with could and would	wish	+	could/would	+	have	v v /past participle
Present Wishes**	wish	+	past simple	+		
Future Wishes***	wish	+	would/could	+	verb in it's base form	

*Past Wishes is the same as the conditional III (impossible conditional)

Wish گذشته همانند شرطی نوع ۳ است. (غیرممکن)

**Present Wishes is the same as conditional II (the unreal conditional)

Wish حال همانند شرطی نوع ۲ (شرط غیرواقعی)

***Future Wishes is not the same as conditional I (the real conditional)

Wishآینده (شرطی ممکن)

	Examples of Wishes
Past Wishes -	• I wish she had gone with me to school.
Past wisnes -	• She <i>wishes</i> she <i>had gone</i> with him visit his parents.
	• I wish I could have gone with them to see the movie last
Past Wishes A Modal Verbs	week.
Past Wisnes A Wodal Verbs	• I am sure they wish they could have won the lottery last
	month.
Present Wishes	• I wish I went to visit my friends.
Present wisnes	• They wish they studied for the test.
	• I wish I would go to New York next year.
Future Wishes	• My brother wishes he could come with me to the party, on
	Saturday.

کاربرد if only:

همانند wish است یعنی برای اظهار پشیمانی از اینکه چیزها مطابق میل ما نیستند بکار می رود. موقعیتهایی که if only (مثل (wish (wish برای آنها استفاده می شود غیرواقعی و غیرممکن هستند. تأکید if only در مقایسه با wish کمی بیشتر است. **صحبت کردن در مورد زمان حال:** برای صحبت کردن در مورد موقعیتهای زمان حال می توانیم از افعال اصلی (هر فعلی که جزء فعل های کمکی یا مدال نباشـد) یا افعال bot استفاده کنیم: کاش او حقیقت را می دانست (ولی او حقیقت را نمی داند). کاش او حقیقت را می دانست (ولی او حقیقت را نمی داند). کاش او آن قدر چاق نبود (ولی او چاق است). کاش و تاز در موقعیتهای رسمی برای ضمایر یا اسامی مفرد از eve استفاده می کنیم: کاش معلمم اینجا بود (ولی اینجا نیست). **If only my teacher** were here. کاش معلمم اینجا بود (ولی اینجا نیست).



برای صحبت کردن در مورد موقعیتهای مربوط به آینده از فعل کمکی would استفاده می کنیم:

If only it would stop raining.

If only someone would buy the house.

کاش باران متوقف شود. کاش کسی خانه را بخرد.

صحبت کردن در مورد گذشته:

برای صحبت کردن در مورد موقعیتهایی که مربوط به گذشته می شوند از ساختار زمان گذشته کامل استفاده می کنیم:

had + past participle

If only you had told me the truth.

If only my friend had studied more.

کاش حقیقت را به من گفته بودی. کاش دوستم بیشتر درس خوانده بود.

کاربرد Unless:

به معنای 'مگر اینکه' می باشد و در زبان انگلیسی کاربرد آن مثل 'if...not است و می توان آنها را به جای یکدیگر استفاده کرد.

اگر خسته نیستی بیرون برویم.

let's go out **unless** you're tired <= Let's go out **if** you are **not** tired. I like to read that book **unless** it's about politics.

(if that book is not about politics, I like to read it)

دوست دارم آن کتاب را بخوانم مگر اینکه درباره ی سیاست باشد. (اگر آن کتاب در مورد سیاست باشد دوست ندارم بخوانمش) موقعی که جمله یما مربوط به آینده است و از 'will' در آن استفاده شده است، در جمله وابسته (dependent clause) که از استفاده کردیم از زمان حال استفاده می کنیم (یعنی دیگر از زمان آینده استفاده نمی کنیم).

الناعت ٨ أنجا هستم مگر اينکه خواب بمانم (اگر خواب نمانم ساعت ٨ أنجا هستم) I'll be there at ٨:٠٠ unless I oversleep.

کاربرد Whether و if:

در سؤالات غیرمستقیم میتوان از whether و if بهجای همدیگر استفاده کرد ولی گاهی اوقات هر کدام از آنها کاربرد متفاوتی دارند و نمیتوان این کار را انجام داد. در ادامه به تفاوتها و کاربردهای کلمات **whether و if** می پردازیم.

م نکته: سؤالات غیرمستقیم از لحاظ ساختاری همانند جملات هستند.

I'm not sure **if** I'll have time to go there.

در این جمله if در ابتدای سؤال غیرمستقیم آمده است و زیر سؤال خط کشیده شده است.

I asked whether she had any letter for me.

مرد استفاده قرار می گیرد. (بان عامیانه بیشتر مورد استفاده قرار می گیرد.

-هنگامی که بیش از یک گزینه در سؤال وجود داشته باشد معمولاً از whether استفاده می شود (بین گزینه ها از حرف ربط or استفاده می شود). اینجا دیگر معمولاً نمی توان آنها را به جای همدگیر استفاده کرد.

He didn't know whether his boss would arrive on Friday or Saturday.

او نمیدانست آیا رئیسش روز جمعه میرسد یا روز شنبه.

مطمئن نيستم آيا وقت داشته باشم به آنجا بروم.

از او پرسیدم که آیا نامهای برای من دارد.

در این مثال چون دو گزینه وجود دارد (احتمال رسیدن در روز جمعه یا رسیدن در روز شینبه) فقط باید از whether استفاده کرد. همان طور که می بینید از حرف ربط or بین هر دو احتمال استفاده شده است.

Conditional Sentences)) شـــــــــــــــــــــــــــــــــــ					
	حاظ	لات	شـــــرط	Sentences))	Conditional

اگر در جمله بالا از if بهجای whether استفاده کنیم جمله احتمال اصلاً نیامدن را نیز منتقل میکند. البته موقعیتهایی هستند که میتوان از if و whether بهجای همدیگر در سؤالات غیرمستقیم دو گزینهای (یا بیشتر) استفاده کرد ولی پیشنهاد میشود فقط از whether برای سؤالات غیرمستقیم دو گزینهای استفاده کنید.

- اگر بخواهیم شرطی را مطرح کنیم که پیشنیاز چیزی دیگر باشد (که مربوط به جملات شرطی میباشد) از if استفاده میکنیم. از whether نمی توان در جملات شرطی استفاده کرد.

If it is sunny, I'll go out.

اگر هوا آفتابی باشد، میروم بیرون.

در این جمله همان طور که می بینید شرط بیرون رفتن هوای آفتابی است.

تمرین ٤٣

Decide whether these statements express a "wish" or a "regret":

-)- I wish I could fly -----.
- Y- If only she had seen the doctor earlier. He could have saved her ------
- "- If only I traveled to New York ------.
- **ξ-** I wish I were a doctor -----.

Choose the correct answer:

- 1- Alice didn't get a good grade. She wishes she (work) ------ harder.
- Y- Tom likes football very much. He wishes he (become) ----- a professional football player.
- "- He was running very fast when he had a heart attack. If only he (not/run) ------ so fast.
- ε- She's keen on computers. She wishes she (study) ----- computer science next school year.
- o- I am sorry I don't know how to use the computer. If only I (know) ------ how to use it.
- 7- I stayed late at work and missed the last bus. I wish I (stay) ----- at work late.

